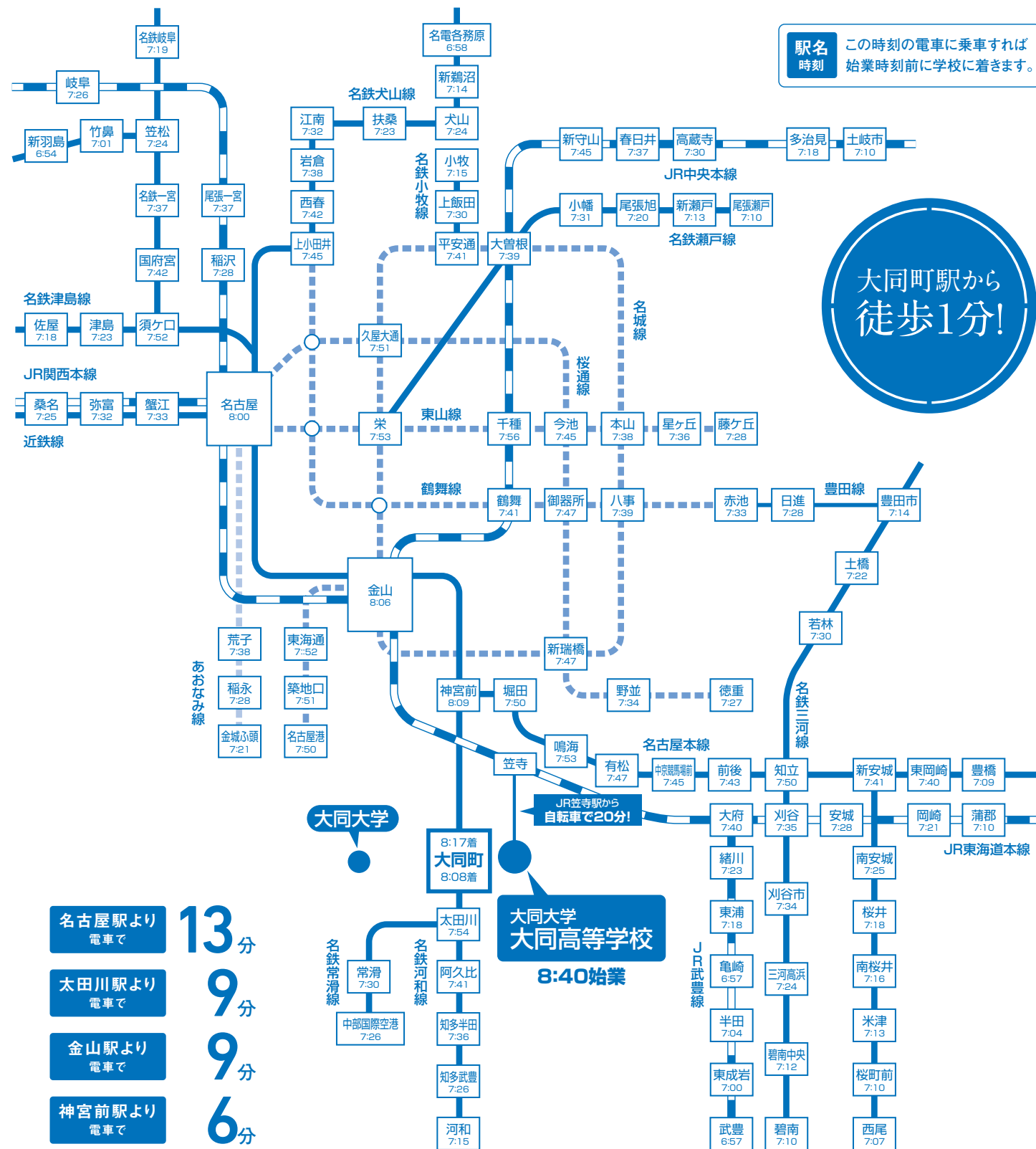


ACCESS



2022年度用 生徒募集要項 — DAIDO HIGH SCHOOL



学校法人 大同学園

大同大学 大同高等学校

〒457-0811 愛知県名古屋市南区大同町2丁目21番地
TEL 052-611-0511 FAX 052-614-3819
E-mail daido@daido-h.ed.jp

<http://www.daido-h.ed.jp/>

大同高校

検索



学校法人 大同学園

大同大学 大同高等学校

学則定員

普通科（男女）	特進エクセレントコース	30名	240名
	大同大学進学コース	105名	
	文理進学コース	105名	
工業科（男女）	240名		
合計	480名		

入学試験

	推薦入学試験	一般入学試験
1. 出願資格	①2022年3月中学校卒業見込みの者 ②向学心に富み、在学中中学校長が推薦する者 ③本校のみに出願する者	2022年3月中学校卒業見込みの者、または中学校をすでに卒業した者
2. 志願者登録期間（ネット登録）	2021年12月14日（火）～2022年1月21日（金） ※3ページ参照	2021年12月14日（火）～2022年1月28日（金） ※3ページ参照
3. 出願期間	2022年1月19日（水）～1月21日（金） 午前9時～午後3時	2022年1月24日（月）～1月28日（金） 午前9時～午後3時
4. 出願手続き	入学検定料 14,000円 ※志願者登録後、5ページに記載されたいずれかの方法で納入してください。 ※手数料はご負担ください。（支払方法、支払金額により手数料が異なります。） ※納入された検定料等はお返しすることができません。	入学検定料 14,000円 ※志願者登録後、5ページに記載されたいずれかの方法で納入してください。 ※手数料はご負担ください。（支払方法、支払金額により手数料が異なります。） ※納入された検定料等はお返しすることができません。
5. 普通科志望コース	普通科への出願は志望コースを1つだけ選択してください。	普通科への出願は、複数の希望コースがある場合、その志望順位を選択してください。
6. 試験日時	2022年1月26日（水） 午前8時30分集合（開場は午前7時50分です）	2022年2月2日（水） 午前8時30分集合（開場は午前7時50分です）
7. 試験会場	大同大学大同高等学校（上履き・弁当は必要ありません） ※校舎内土足可	大同大学大同高等学校（上履き・弁当は必要ありません） ※校舎内土足可
8. 試験内容	8:50～ 9:15 第1限／国語（25分） 9:30～ 9:55 第2限／数学（25分） ※定規・分度器・コンパスは使用不可。 10:10～10:35 第3限／英語（25分） 10:50～ 面接試験（集団面接）	8:50～ 9:30 第1限／国語（40分） 9:45～10:25 第2限／数学（40分） ※定規・分度器・コンパスは使用不可。 10:40～11:20 第3限／英語（40分） 11:35～12:35 第4限／理科・社会（60分）
	学力試験は記述方式です。	学力試験はマークシート方式です。
9. 選抜方法	「調査書」及び「推薦書」、学力試験の成績、面接試験の結果を総合し、可否を決定します。	「調査書」と学力試験の成績を総合し、可否を決定します。
10. 合格発表	2022年1月27日（木） 午後4時30分から Web上で発表	2022年2月4日（金） 午後4時30分から Web上で発表
11. 入学手続き	①合格者は2022年2月4日（金）までに入学金200,000円を振込んでください。その他の学納金の納入期限は3月11日（金）です。 ※一度納入された入学金は、理由のいかんを問わずお返しすることができません。 ②3月22日（火）に保護者同伴で登校し、所定の手続を行ってください。	①合格者は2022年2月16日（水）までに入学金200,000円の内、前納分として20,000円を振込んでください。その他の学納金の納入期限は3月18（金）です。 ※一度納入された入学金は、理由のいかんを問わずお返しすることができません。 ②3月22日（火）に保護者同伴で登校し、所定の手続を行ってください。

学 費

入学時一時金	1か月当たりの金額		
		普通科	工業科
入 学 金 200,000 円 （前納分 20,000 円 後納分180,000 円）	授 業 料	34,000 円	34,000 円
	施設等充実費	4,500 円	4,500 円
I C T 関連費 ※タブレット初期費用 3,300 円	I C T 関連費 ※タブレットリース代	4,185 円	4,185 円
PTA 入会金 1,000 円	実 習 費	—	1,500 円
生徒会入会金 500 円	P T A 会 費	1,100 円	1,100 円
	生 徒 会 費	550 円	550 円
計 204,800 円	計	44,335 円	45,835 円

（注1）推薦入学試験合格者の入学金は、一括納入となります。
（注2）授業料等納入金は4期に分けて1期3か月分ごとにまとめて納入していただきます。

本校の奨学生制度

1. 学力奨学生

学力優秀な生徒に、相当額を奨学費として給付。（一般入試の生徒も対象）

種 類	奨 学 費	推薦	一般
学 力 奨 学 生 A	入学金、授業料、施設等充実費、入学時の制服夏冬一式、I C T 関連費（初期費用 3,300 円＋月額 4,000 円）	○	○
学 力 奨 学 生 B	入学金、授業料、入学時の制服夏冬一式、I C T 関連費（初期費用 3,300 円＋月額 4,000 円）	○	○

2. 部活動奨学生

部活動で優れた実績・能力をもつ生徒に、相当額を奨学費として給付。

種 類	奨 学 費	推薦	一般
部 活 動 奨 学 生 1	入学金、授業料、I C T 関連費（初期費用 3,300 円＋月額 2,000 円）	○	
部 活 動 奨 学 生 2	入学金、授業料半額、I C T 関連費（初期費用 3,300 円＋月額 2,000 円）	○	
部 活 動 奨 学 生 3	入学金全額	○	

※対象部活動／男子バレーボール部、男子ソフトテニス部、男子ハンドボール部、女子ハンドボール部、男子剣道部、女子剣道部、硬式野球部、サッカー部、吹奏楽部

3. 在学奨学生

入学後勉学に励み、成績・人物ともに優秀な2・3年生の生徒に対して、次の項目相当額の奨学費を給付します。
●授業料、施設等充実費、ICT関連費（月額 4,000 円）

4. 子女・弟妹奨学生制度

次のいずれかの奨学費を給付します。
●卒業生の子女……入学金全額 ●卒業生・在学生の弟妹……入学金半額


〔備考〕上記の奨学費は、全て公的学費助成の額を差し引いた額とします。

インターネット出願手順

1 志願者登録 願書受付最終日まで願書作成・入金可能

1 空メールを送信して
手続き開始

※メールアドレスが必要となります。
宛先:daidoh@ckip.jp
(出願手続き期間のみ有効)



空メール送信後、自動で返信
されるメールを確認ください

※メールが届かない場合、「ckip.jp」
を受信可能なドメインとして設定して
ください。又は、迷惑メールフォルダを
ご確認ください。

2 出願サイトの
アカウント作成

①で返信されるメールの内容
に従い、出願サイトにアクセス
する際に必要なアカウント(ID
とパスワード)を作成してくだ
さい。



3 出願サイトへ
アクセス

アクセス方法

②で返信されるメールに
記載の出願サイトURLより
アクセス

または

本校HP上のリンクより
アクセス

大同大学大同高校 検索

6 検定料のお支払い


出願内容の登録後、お支払い
画面へ遷移します。
次のいずれかの方法からお支
払いいただくことができます。

- クレジットカード決済
- コンビニ決済
- ATM決済 (ペイジー)
- 各銀行のネットサービス決済
(ペイジー)

詳細は「納入方法」を参照

5 インターネット
願書入力

個人情報同意書に同意の上、
必要事項を入力し登録してく
ださい。



4 出願サイトへ
ログイン

③の方法でサイトへアクセスし
たら、
②で作成したアカウントで、
出願サイトにログインしてくだ
さい。

ログイン ID

パスワード

※中学校の指導により、出願内容を中学校に提出する必要がある場合は、⑤の願書入力の後、願書下書きをダウンロードできますので、これを提出してください。ただし、出願時に当校に提出する必要はありません。印刷の方法は、次ページの「出願と受験票の印刷」を確認ください。

①と②の手順で、何かトラブルがある場合は、
右記サポート窓口へお問い合わせください。

株式会社 アットシステム
サポート窓口

0120-47-3712
[受付時間] 平日9:00~17:00 (土・日・祝日を除く)


ご家庭にweb環境がないなど、手続きが困難な場合は、本校にご相談ください。

2 出願と受験票の印刷

出願期間中に、「必要書類」を本校へ提出してください。
(中学校がまとめて行う場合が多いので、中学校にご相談ください。)
※必要書類は、推薦受験、一般受験とも調査書のみです。願書の提出は不要です。
出願期間以降に、受験票が印刷できるようになりますので、印刷してください。

受験票の印刷方法

1) 自宅のプリンターで印刷する
※スマホで登録した場合、出願サイトから
PCに添付ファイルでメール転送できます。




2) コンビニで印刷する
※出願サイトからコンビニの印刷に
必要な番号を取得できます。

コンビニで
印刷する

コンビニを
選択する


番号
XXXX

コンビニの大型プリンターにて
番号を入力して印刷します



3 受験当日

志願者は受験票を持参して受験します。
受験票は、受験票控えと切り離してご利用ください。
受験票控えは、合否発表の時に必要になりますので、大切に保管してください。

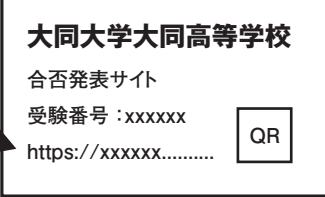


4 合否発表

インターネットで合否を確認
合否発表専用サイトにて、確認してください。※画面イメージは実際とは若干異なる場合がございます。

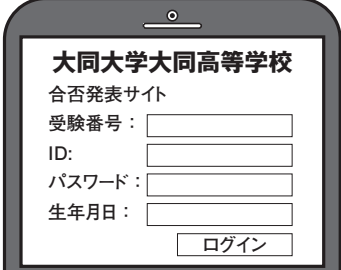
1 合否発表日時以降に
合否発表サイトへアクセス

受験票控えに記載されている合否発表
専用サイトURLへアクセスします。



2 受験番号等の入力

受験票控えに記載されている「受験番号」と、ご自
身の「ID」「パスワード」及び「生年月日」を入力し、
出願サイトの
アカウントで、
ログインします。



合否を確認

5 入学金、授業料、その他諸納金の支払い

出願サイトより、入学金、授業料、その他諸納金の支払いをお願いします。
※手数料は受験者の負担となります。

入学検定料の納入方法

※入学金、授業料、その他諸納金の納入方法は、合否判定後ダウンロード書類でご案内します。

1～**3** のいずれかの方法で、お支払ください。※手数料はご負担ください。

1 クレジットカード決済

出願登録画面より直接支払いが可能です。



VISAカード



マスターカード

ダイナース
クラブカード

AMEXカード



JCBカード

2 コンビニ決済

コンビニ毎の支払い方法は、コンビニ選択後にメールにて案内します。



LAWSON



FamilyMart

3 ATM決済(ページ)、および、各銀行のネットサービス決済(ページ)から

ペイジマークのあるATM、または銀行のネットサービスより支払いが可能です。



ATM

- 1) 「税金・料金払込」を選択
- 2) お客様番号、確認番号を入力
- 3) 支払方法を選択
(現金またはキャッシュカード)

銀行のネットサービス

利用できる銀行例

ゆうちょ銀行

みずほ銀行

三菱UFJ銀行

三井住友銀行

ジャパンネット銀行

りそな銀行 など

MEMO